

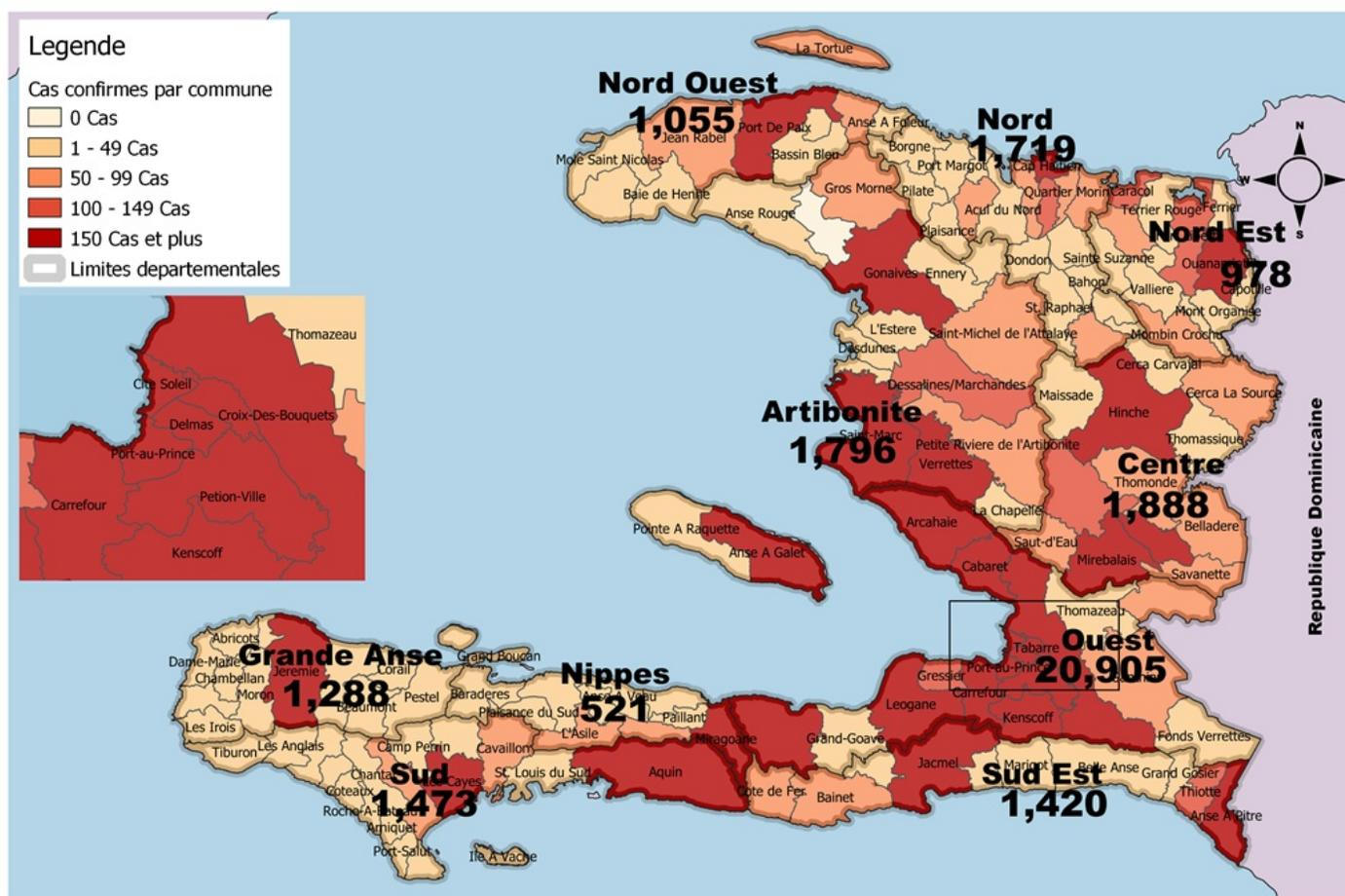
SITUATION ÉPIDÉMIOLOGIQUE DE LA COVID-19 AU 16 AOUT 2022, HAÏTI

INDICATEURS

216,687 (260 nouveaux)	33,043 (26 nouveaux)	841 (1 nouveau)	5,648 (0 nouveau)	30,363 (91.9%)	2.55%	48.8% 51.2%
Tests réalisés	Cas confirmés	Décès	Hospitalisés	Récupérés	Létalité	

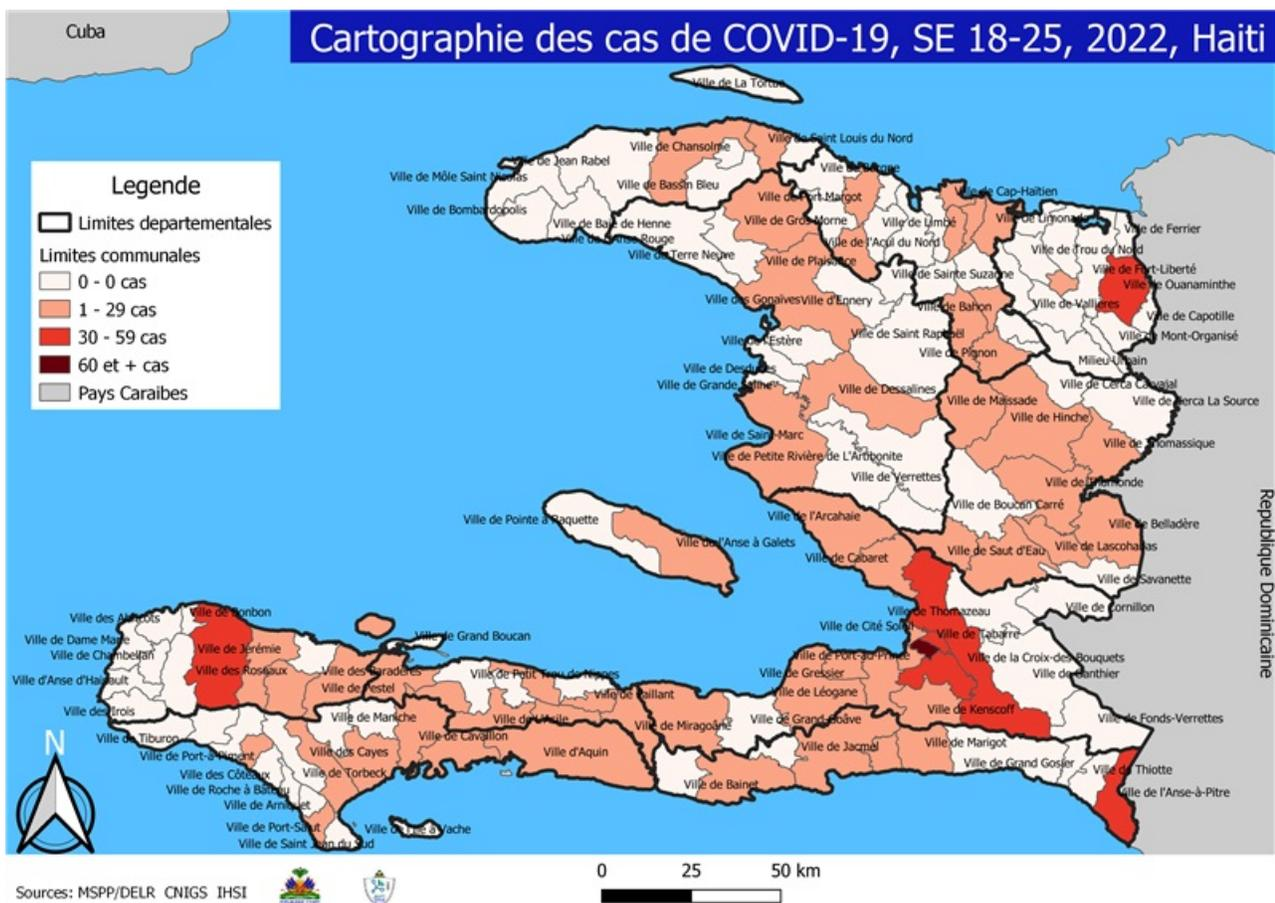
	Vaccination	253,232 1ère dose	106,590 2ème dose	165,669 Vaccination complète
--	--------------------	----------------------	----------------------	---------------------------------

Cas confirmés de COVID-19 par Département et Commune du 19/03/2020 au 16/08/2022



Tab.1: Cas confirmés et décès de COVID-19 par département du 19 mars 2020 au 16 Aout 2022, Haiti

Département de provenance	Cas Cumulés.	Nouveaux cas (24h)	Décès Cumulés	Nouveaux décès (24h)	Taux de positivité	Taux de létalité
Ouest	20,905	17	404	0	15.7%	1.93%
Centre	1,888	0	92	0	13.9%	4.87%
Artibonite	1,796	3	82	1	11.6%	4.57%
Nord	1,719	1	88	0	13.6%	5.12%
Sud	1,473	1	58	0	20.5%	3.94%
Sud-Est	1,420	0	24	0	16.9%	1.69%
Grand Anse	1,288	0	20	0	17.4%	1.55%
Nord-Ouest	1,055	3	28	0	16.0%	2.65%
Nord-Est	978	1	13	0	12.3%	1.33%
Nippes	521	0	32	0	14.0%	6.14%
Grand Total	33,043	26	841	1	15.3%	2.55%



Tab.2: Distribution des cas et décès confirmés de COVID-19 par Commune, Haiti, 2022

		2022						2022				
Département de provenance	Communes	Cas Cumulés.	Nouveaux cas (24h)	Décès Cumulés	Nouveaux décès (24h)	Département de provenance	Communes	Cas Cumulés.	Nouveaux cas (24h)	Décès Cumulés	Nouveaux décès (24h)	
Artibonite	Saint Marc	108	0	3	0	Nord-Est	Ouanaminthe	159	0	1	0	
	Gonaives	83	0	0	0		Fort Liberté	44	0	0	0	
	Marchand Dessalines	43	1	1	1		Mombin Crochu	15	0	0	0	
	Gros Morne	42	0	0	0		Trou du Nord	13	1	0	0	
	Verrettes	24	0	1	0		Ferrier	8	0	0	0	
	Petite Riviere de l'Artibonite	13	0	2	0		Mont Organisé	7	0	0	0	
	Saint Michel	9	0	0	0		Terrier Rouge	6	0	0	0	
	La chapelle	6	0	0	0		Caracol	3	0	0	0	
	Desdunes	5	0	0	0		Perches	2	0	0	0	
	L'Estère	4	0	0	0		Vallières	1	0	0	0	
	Marmelade	6	2	0	0		Carice	1	0	0	0	
	Null	1	0	0	0		Total	259	1	1	0	
	Grande Saline	1	0	0	0		Nord-Ouest	Port de Paix	331	1	0	0
	Ennery	1	0	0	0			Saint Louis du Nord	45	0	0	0
	Total	346	3	7	1			Bassin Bleu	11	0	0	0
Centre	Mirebalais	131	0	6	0	Jean Rabel		10	0	1	0	
	Lascahobas	70	0	0	0	Bombardopolis		9	1	0	0	
	Hinche	50	0	0	0	La Tortue		4	1	0	0	
	Thomonde	22	0	0	0	Chansolme		3	0	0	0	
	Belladère	19	0	3	0	Mole Saint Nicolas	2	0	0	0		
	Cerca la Source	18	0	0	0	Anse à Foleur	1	0	0	0		
	Saut-d'Eau	16	0	5	0	Total	416	3	1	0		
	Boucan Carré	11	0	2	0	Ouest	Delmas	1,144	5	12	0	
	Thomassique	8	0	0	0		Pétion Ville	999	5	5	0	
	Maissade	7	0	0	0		Port au Prince	591	0	2	0	
	Savanette	6	0	1	0		Tabarre	476	6	2	0	
	Cerca Cavajal	1	0	0	0		Croix des Bouquets	386	1	7	0	
	Total	359	0	17	0		Carrefour	121	0	3	0	
	Grand Anse	Jérémie	233	0	0		0	Cité Soleil	54	0	0	0
		Pestel	6	0	0		0	Anse a Galet	41	0	0	0
Roseaux		4	0	0	0		Petit Goave	38	0	2	0	
Corail		3	0	0	0		Léogane	28	0	0	0	
Jeremie		4	0	0	0		Kenskoff	27	0	0	0	
Beaumont		1	0	0	0		Cabaret	21	0	1	0	
Total		251	0	0	0		Arcahaie	17	0	0	0	
Nippes		Fond des Nègres	31	0	0		0	Ganthier	16	0	0	0
	Miragoane	27	0	0	0		Grand Goave	12	0	0	0	
	l'Asile	25	0	1	0	Gressier	11	0	0	0		
	Baradères	12	0	0	0	Thomazeau	6	0	0	0		
	Plaisance du Sud	11	0	0	0	Anse à Galets	5	0	0	0		
	Paillant	5	0	0	0	Pointe a Raquette	2	0	0	0		
	Petit Trou de Nippes	4	0	1	0	Cornillon	2	0	0	0		
	Anse-a-Veau	3	0	0	0	Fond-Verrettes	1	0	0	0		
	Arnaud	3	0	0	0	Total	3,998	17	34	0		
	Petite Riviere des Nippes	2	0	0	0	Sud	Cayes	216	1	1	0	
	Total	123	0	2	0		Aquin	49	0	2	0	
Nord	Cap Haitien	243	0	1	0		Camp-Perrin	9	0	0	0	
	Milot	27	0	0	0		Torbeck	7	0	0	0	
	Plaine du Nord	17	0	0	0		Cavaillon	7	0	0	0	
	Quartier Morin	14	0	0	0		Port Salut	5	0	0	0	
	Borgne	12	0	0	0		Saint Louis du Sud	5	0	0	0	
	Limnade	11	0	0	0		Les Anglais	4	0	0	0	
	Pignon	11	0	0	0		Maniche	4	0	0	0	
	Saint Raphaël	7	0	0	0		Saint Jean du Sud	3	0	0	0	
	Plaisance du Nord	8	0	0	0		Chantal	2	0	0	0	
	Acul du Nord	4	0	0	0		Chardonnières	2	0	0	0	
	Port Margot	5	1	0	0		Arriquet	2	0	0	0	
	Limbé	3	0	0	0		Port-à-Piment	1	0	0	0	
	Ranquitte	2	0	0	0		Ile à Vache	1	0	0	0	
	Grande Rivière du Nord	2	0	0	0	Coteaux	1	0	0	0		
	Pilate	2	0	0	0	Tiburon	1	0	0	0		
	Bahon	1	0	0	0	Total	319	1	3	0		
	Total	369	1	1	0	Sud-Est	Anse à Pitres	200	0	0	0	
Nord-Est	Jacmel	145	0	1	0		Bainet	9	0	1	0	
	Ouanaminthe	159	0	1	0		Cote de Fer	8	0	0	0	
	Fort Liberté	44	0	0	0		Thiotte	7	0	0	0	
	Mombin Crochu	15	0	0	0		Marigot	4	0	0	0	
	Trou du Nord	13	1	0	0		Cayes-Jacmel	2	0	0	0	
	Ferrier	8	0	0	0		La Vallée de Jacmel	2	0	0	0	
	Mont Organisé	7	0	0	0		Belle Anse	1	0	0	0	
	Terrier Rouge	6	0	0	0		Total	378	0	2	0	
	Caracol	3	0	0	0		Sud	Cayes	216	1	1	0
	Perches	2	0	0	0			Aquin	49	0	2	0
	Vallières	1	0	0	0	Camp-Perrin		9	0	0	0	
	Carice	1	0	0	0	Torbeck		7	0	0	0	
	Nord-Ouest	Port de Paix	331	1	0	0		Cavaillon	7	0	0	0
		Saint Louis du Nord	45	0	0	0		Port Salut	5	0	0	0
		Bassin Bleu	11	0	0	0		Saint Louis du Sud	5	0	0	0
Jean Rabel		10	0	1	0	Les Anglais		4	0	0	0	
Bombardopolis		9	1	0	0	Maniche		4	0	0	0	
La Tortue		4	1	0	0	Saint Jean du Sud		3	0	0	0	
Chansolme		3	0	0	0	Chantal		2	0	0	0	
Mole Saint Nicolas		2	0	0	0	Chardonnières		2	0	0	0	
Anse à Foleur		1	0	0	0	Arriquet		2	0	0	0	
Ouest		Delmas	1,144	5	12	0		Port-à-Piment	1	0	0	0
		Pétion Ville	999	5	5	0		Ile à Vache	1	0	0	0
		Port au Prince	591	0	2	0	Coteaux	1	0	0	0	
		Tabarre	476	6	2	0	Tiburon	1	0	0	0	
		Croix des Bouquets	386	1	7	0	Total	319	1	3	0	
		Carrefour	121	0	3	0	Sud-Est	Anse à Pitres	200	0	0	0
	Cité Soleil	54	0	0	0	Jacmel		145	0	1	0	
	Anse a Galet	41	0	0	0	Bainet		9	0	1	0	
	Petit Goave	38	0	2	0	Cote de Fer		8	0	0	0	
	Léogane	28	0	0	0	Thiotte		7	0	0	0	
	Kenskoff	27	0	0	0	Marigot		4	0	0	0	
	Cabaret	21	0	1	0	Cayes-Jacmel		2	0	0	0	
	Arcahaie	17	0	0	0	La Vallée de Jacmel		2	0	0	0	
	Ganthier	16	0	0	0	Belle Anse		1	0	0	0	
	Grand Goave	12	0	0	0	Total		378	0	2	0	
Gressier	11	0	0	0	Sud	Cayes		216	1	1	0	
Thomazeau	6	0	0	0		Aquin	49	0	2	0		
Anse à Galets	5	0	0	0		Camp-Perrin	9	0	0	0		
Pointe a Raquette	2	0	0	0		Torbeck	7	0	0	0		
Cornillon	2	0	0	0		Cavaillon	7	0	0	0		
Fond-Verrettes	1	0	0	0		Port Salut	5	0	0	0		
Total	3,998	17	34	0		Saint Louis du Sud	5	0	0	0		
Sud	Cayes	216	1	1		0	Les Anglais	4	0	0	0	
	Aquin	49	0	2		0	Maniche	4	0	0	0	
	Camp-Perrin	9	0	0		0	Saint Jean du Sud	3	0	0	0	
	Torbeck	7	0	0		0	Chantal	2	0	0	0	
	Cavaillon	7	0	0		0	Chardonnières	2	0	0	0	
	Port Salut	5	0	0		0	Arriquet	2	0	0	0	
	Saint Louis du Sud	5	0	0		0	Port-à-Piment	1	0	0	0	
	Les Anglais	4	0	0		0	Ile à Vache	1	0	0	0	
	Maniche	4	0	0	0	Coteaux	1	0	0	0		
	Saint Jean du Sud	3	0	0	0	Tiburon	1	0	0	0		
	Chantal	2	0	0	0	Total	319	1	3	0		
	Chardonnières	2	0	0	0	Sud-Est	Anse à Pitres	200	0	0	0	
	Arriquet	2	0	0	0		Jacmel	145	0	1	0	
	Port-à-Piment	1	0	0	0		Bainet	9	0	1	0	
	Ile à Vache	1	0	0	0		Cote de Fer	8	0	0	0	
Coteaux	1	0	0	0	Thiotte		7	0	0	0		
Tiburon	1	0	0	0	Marigot		4	0	0	0		
Total	3,998	17	34	0	Cayes-Jacmel		2	0	0	0		
Sud-Est	Anse à Pitres	200	0	0	0		La Vallée de Jacmel	2	0	0	0	
	Jacmel	145	0	1	0		Belle Anse	1	0	0	0	
	Bainet	9	0	1	0		Total	378	0	2	0	
	Cote de Fer	8	0	0	0		Sud	Cayes	216	1	1	0
	Thiotte	7	0	0	0	Aquin		49	0	2	0	
	Marigot	4	0	0	0	Camp-Perrin		9	0	0	0	
	Cayes-Jacmel	2	0	0	0	Torbeck		7	0	0	0	
	La Vallée de Jacmel	2	0	0	0	Cavaillon		7	0	0	0	
	Belle Anse	1	0	0	0	Port Salut		5	0	0	0	
	Total	378	0	2	0	Saint Louis du Sud		5	0	0	0	
	Sud	Cayes	216	1	1	0		Les Anglais	4	0	0	0
		Aquin	49	0	2	0		Maniche	4	0	0	0
		Camp-Perrin	9	0	0	0		Saint Jean du Sud	3	0	0	0
		Torbeck	7	0	0	0		Chantal	2	0	0	0
		Cavaillon	7	0	0	0		Chardonnières	2	0	0	0
Port Salut		5	0	0	0	Arriquet		2	0	0	0	
Saint Louis du Sud		5	0	0	0	Port-à-Piment		1	0	0	0	
Les Anglais		4	0	0	0	Ile à Vache		1	0	0	0	
Maniche		4	0	0	0	Coteaux	1	0	0	0		
Saint Jean du Sud		3	0	0	0	Tiburon	1	0	0	0		
Chantal		2	0									

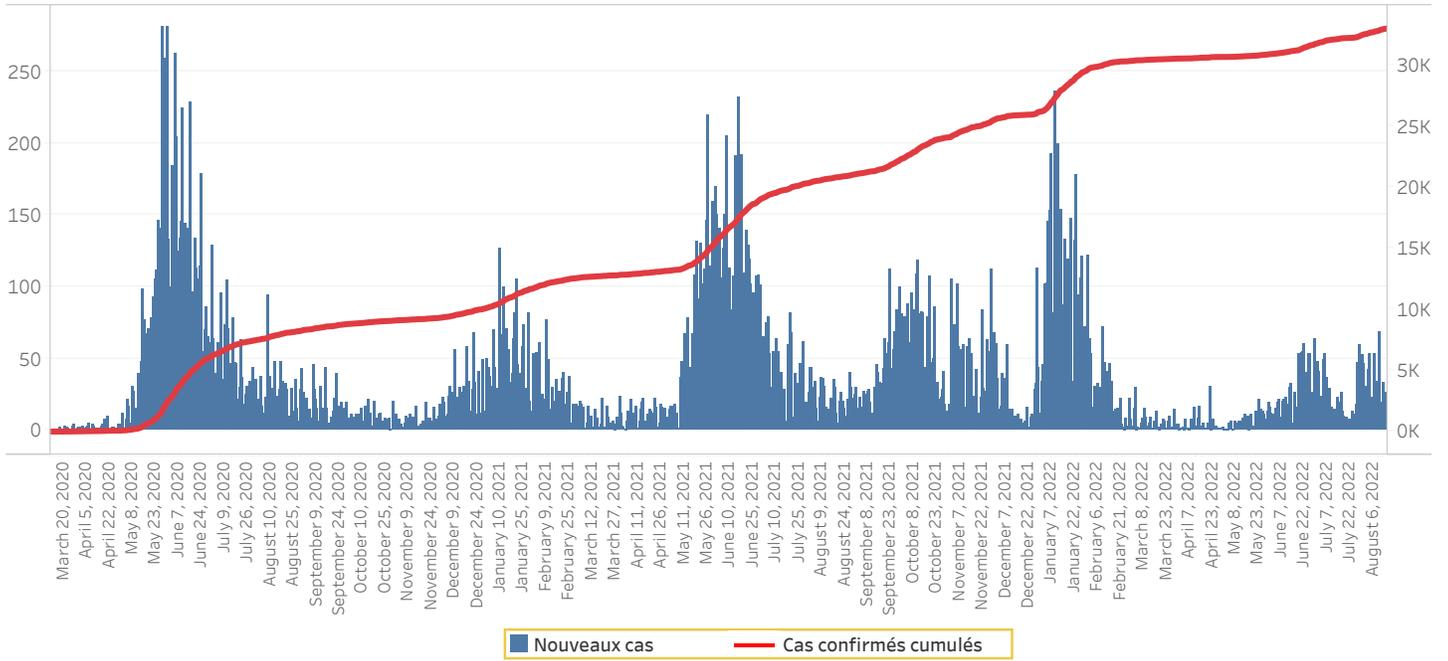
Tab.3: Distribution des cas et décès confirmés de COVID-19 par Commune, Haiti, 2020-2021

Département de provenance	Communes	2020		2021		
		Cas Cumulés.	Décès Cumulés	Cas Cumulés.	Décès Cumulés	
Artibonite	Saint Marc	198	18	250	7	
	Verrettes	142	6	142	15	
	Gonaives	132	10	236	5	
	Gros Morne	23	1	50	2	
	Petite Riviere de l'Ar.	22	1	30	3	
	Marchand Dessalines	19	0	60	3	
	Saint Michel	18	0	29	0	
	L'Estère	13	0	34	0	
	Desdunes	7	1	7	0	
	Marmelade	6	0	6	0	
	Ennery	6	1	2	0	
	Grande Saline	3	1	3	0	
	La Chapelle	2	0	8	1	
	Anse Rouge	2	0	0	0	
	Total	593	39	857	36	
	Centre	Hinche	179	1	132	6
		Mirebalais	175	4	436	27
Lascahobas		34	3	133	5	
Boucan Carré		34	0	89	6	
Belladère		25	2	42	6	
Thomonde		16	1	27	1	
Savanette		14	0	33	5	
Saut-d'Eau		10	0	39	5	
Cerca la Source		6	2	65	1	
Maissade		6	0	9	0	
Cerca Cavajal		5	0	1	0	
Thomassique		4	0	15	0	
Total		508	13	1,021	62	
Grand Anse	Jérémie	143	9	726	6	
	Anse d'Hainault	16	1	16	0	
	Chambellan	7	1	2	0	
	Dame Marie	3	1	7	0	
	Pestel	2	0	16	0	
	Irois	2	0	4	0	
	Moron	1	1	5	0	
	Bonbon	1	0	5	0	
	Roseaux	1	0	27	1	
	Corail	0	0	42	0	
	Abricots	0	0	10	0	
	Beaumont	0	0	1	0	
	Total	176	13	861	7	
	Nippes	Miragoane	68	1	94	8
		Fond des Nègres	20	0	25	2
		Baradères	13	0	5	1
		Plaisance du Sud	10	1	10	2
Anse-a-Veau		10	1	7	0	
L'Asile		8	0	74	4	
Petit Trou de Nippes		7	0	5	4	
Petite Riviere des Ni..		6	0	14	3	
Paillant		4	0	12	1	
Arnaud		2	1	3	0	
Grand Boucan		1	1	0	0	
Total		149	5	249	25	
Nord		Cap Haitien	394	22	398	23
	Limbé	56	3	21	0	
	Milot	28	1	58	11	
	Pignon	26	2	30	0	
	Plaine du Nord	22	3	35	6	
	Plaisance du Nord	22	1	9	0	
	Borgne	20	0	2	1	
	Port Margot	20	0	4	1	
	Pilate	19	0	1	0	
	Grande Rivière du N..	18	1	17	0	
	Quartier Morin	15	0	40	6	
	Limonade	12	0	25	1	
	Acul du Nord	12	0	14	0	
	Marmelade	0	0	1	0	
	Dondon	6	0	8	3	
	Saint Raphael	4	0	0	0	
	Bahon	3	1	0	0	
	Ranquitte	0	0	5	0	
	La Victoire	0	0	1	0	
	Saint Raphaël	0	0	3	0	
	Bas-Limbé	0	0	1	1	
	Total	677	34	673	53	

Département de provenance	Communes	2020		2021	
		Cas Cumulés.	Décès Cumulés	Cas Cumulés.	Décès Cumulés
Nord-Est	Ouanaminthe	107	2	111	3
	Caracol	50	0	56	0
	Fort Liberté	44	2	140	1
	Trou du Nord	39	1	40	1
	Mombin Crochu	21	0	25	0
	Terrier Rouge	16	0	17	1
	Mont Organisé	11	0	9	0
	Perches	6	0	0	0
	Ferrier	5	0	1	0
	Carice	5	1	2	0
	Sainte Suzanne	5	0	1	0
	Capotille	4	0	2	0
	Vallières	1	0	1	0
	Total	314	6	405	6
Nord-Ouest	Port de Paix	133	7	265	13
	Saint Louis du Nord	28	2	17	0
	Bombardopolis	17	1	7	1
	Jean Rabel	15	0	37	0
	Mole Saint Nicolas	13	1	12	1
	La Tortue	8	0	41	0
	Bassin Bleu	7	0	24	0
	Chansolme	4	1	4	0
	Anse-a-Foleur	2	0	3	0
	Baie de Henne	2	0	0	0
Total	229	12	410	15	
Ouest	Delmas	1,665	24	2,689	68
	Port au Prince	1,269	22	1,432	29
	Pétion Ville	1,260	15	2,085	48
	Tabarre	791	7	1,205	36
	Croix des Bouquets	704	8	1,182	39
	Carrefour	493	6	462	15
	Petit Goave	157	3	105	4
	Cité Soleil	106	2	126	4
	Léogane	91	1	139	5
	Cabaret	88	1	54	0
	Kenscoff	71	3	89	1
	Arcahaie	59	5	74	4
	Gressier	53	2	54	3
	Anse a Galet	40	2	141	2
	Ganthier	36	2	37	1
	Grand Goave	17	1	16	2
	Cornillon	17	0	33	1
	Thomazeau	14	0	22	3
	Fond-Verrettes	10	0	7	0
Pointe à Raquette	4	0	10	1	
Total	6,945	104	9,962	266	
Sud	Cayes	138	4	412	27
	Aquin	38	0	252	13
	Saint Louis du Sud	12	1	17	1
	Les Anglais	10	0	26	0
	Torbeck	10	1	43	3
	Port-à-Piment	9	0	25	0
	Port Salut	9	0	16	0
	Camp-Perrin	8	0	20	1
	Chardonnières	6	0	1	0
	Tiburon	6	0	4	0
	Coteaux	5	0	7	0
	Cavillon	3	0	48	3
	Chantal	2	0	11	1
	Ile-a-Vache	2	0	0	0
	Maniche	1	0	4	0
	Roche à Bateau	1	0	0	0
	Arniquet	0	0	1	0
Saint Jean du Sud	2	0	5	0	
Total	262	6	892	49	
Sud-Est	Jacmel	204	8	307	9
	Bainet	16	0	50	0
	Cote de Fer	14	1	56	2
	Thiotte	10	0	111	0
	Anse à Pitres	9	0	171	1
	Marigot	8	0	49	0
	La Vallée de Jacmel	7	0	3	0
	Belle Anse	4	0	6	0
	Cayes-Jacmel	2	0	12	0
	Grand Gosier	0	0	3	1
Total	274	9	768	13	

N-B. Les informations contenues dans ce rapport sont actualisées de manière quotidienne. Les données et analyses peuvent être modifiées après la classification finale des cas.

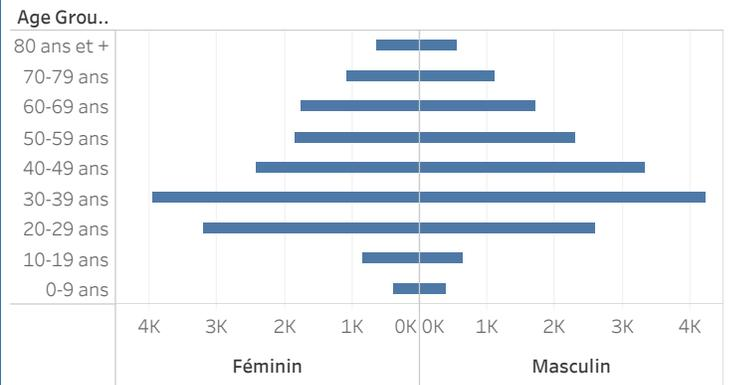
**Graphique.1 Evolution quotidienne des cas confirmés de COVID-19
au 16 Aout 2022, Haïti**



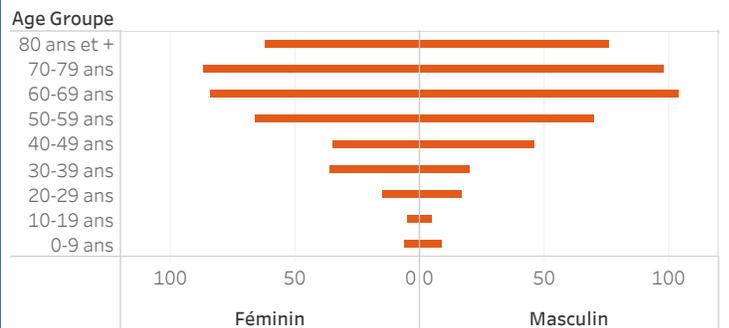
**Tab.4: Distribution des cas et décès de COVID-19 par groupe d'âge
du 19 mars 2020 au 16 Aout 2022, Haïti**

Age Groupe	Cas Confirmés	Nouveaux cas (24h)	Décès Cumulés	Nouveaux décès (24h)	Taux de létalité
0-9 ans	766	0	15	0	1.96%
10-19 ans	1,491	0	10	0	0.67%
20-29 ans	5,829	5	32	1	0.55%
30-39 ans	8,194	9	56	0	0.68%
40-49 ans	5,753	5	81	0	1.41%
50-59 ans	4,160	0	136	0	3.27%
60-69 ans	3,469	5	188	0	5.42%
70-79 ans	2,183	2	185	0	8.47%
80 ans et +	1,198	0	138	0	11.52%
Grand Total	33,043	26	841	1	2.55%

**Graphique 2: Distribution des cas confirmés par groupe d'âge et sexe
du 19 mars 2020 au 16 Aout 2022, Haïti**



**Graphique 3: Distribution des décès par groupe d'âge et sexe
du 19 mars 2020 au 16 Aout 2022, Haïti**



Tab 5: Distribution des cas hospitalisés par Département, 16 Aout 2022, Haiti

Département	Nouveaux cas hospitalisés	Total cas confirmés hospitalisés	Total cas confirmés en Soins Intensifs
Centre	0	19	2
Ouest	0	5	3
Nippes	0	1	0
Artibonite	0	0	0
Sud	0	0	0
Nord Ouest	0	0	0
Nord	0	0	0
Sud Est	0	0	0
Grand Anse	0	0	0
Nord Est	0	0	0
Total	0	25	5

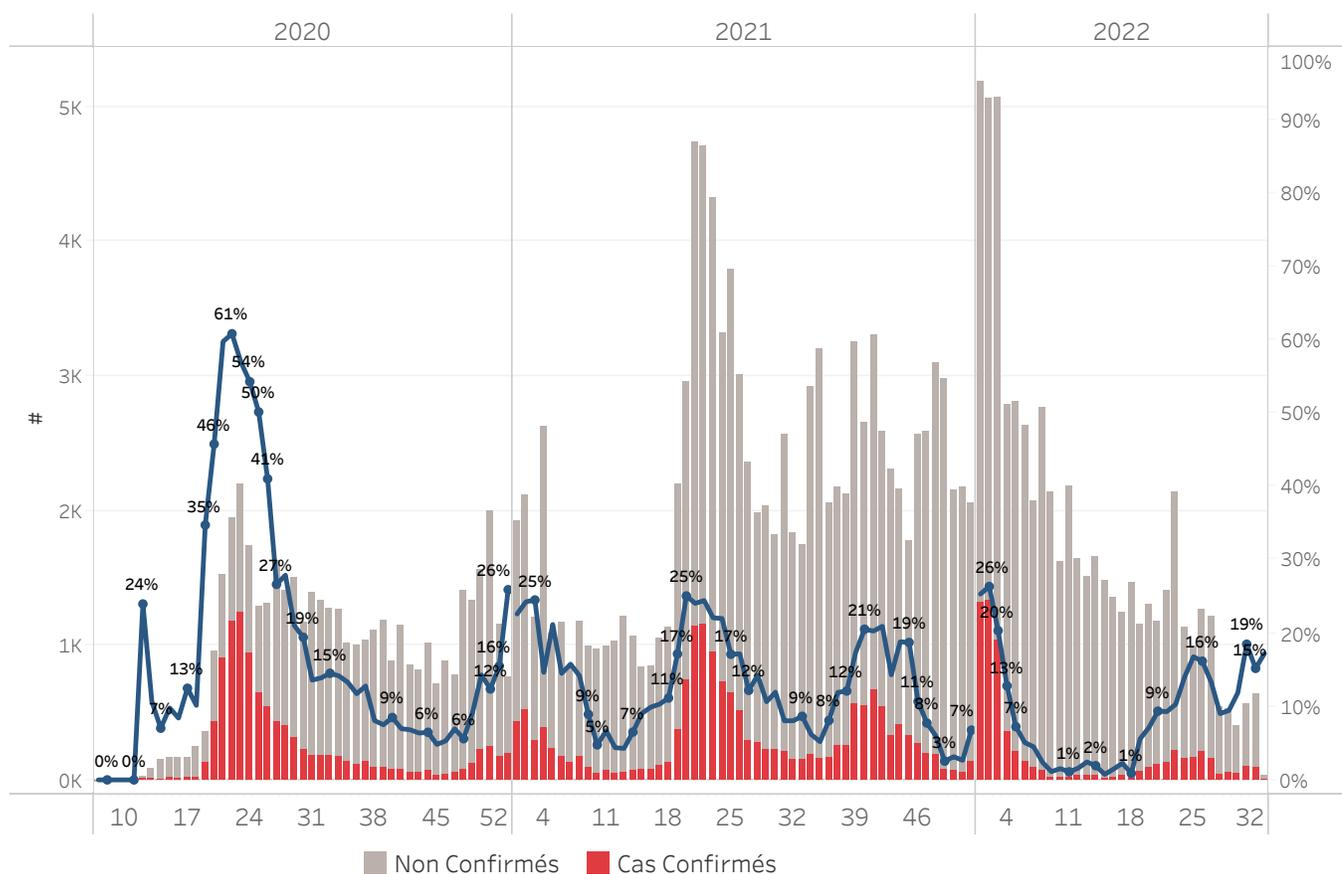
Tab 6.: Nombre de personnes vaccinées, 16/ 07/2021 au 14/01/2022 , Haiti

Département	16/07/2021-6/11/2021			7/11/2021-14/01/2022		3/01/2022-14/01/2022
	Janssen	Moderna		Moderna		Janssen
	Total	1ere dose	2e dose	1ere dose	2e dose	Dose unique
ARTIBONITE	0	12,922	5,007	1,846	2,035	251
CENTRE	0	6,783	2,587	1,876	2,375	341
GRANDE ANSE	0	5,461	2,397	970	2,051	0
NIPPES	0	2,206	687	632	1,031	36
NORD	0	13,246	5,149	3,305	5,656	289
NORD-EST	0	3,083	626	1,170	1,180	254
NORD-OUEST	0	1,876	401	548	454	37
OUEST	341	43,313	23,825	8,077	8,888	2,361
SUD	0	9,966	2,506	3,098	4,824	312
SUD-EST	0	4,031	1,742	1,083	1,767	0
Total	341	102,887	44,927	22,605	30,261	3,881

Tab. 7: Distribution des personnes vaccinées par groupe d'âge et sexe, 16/07/2021 - 05/08/2022, Haiti

Indicateurs	Vaccins					
	MODERNA			Janssen		Pfizer
	16 juill au 06 nov 21	07 nov au 31 dec 22	A partir du 01/01/22	Dec 2021	A partir du 01/01/22	
1ere dose						
Femme < 50 ans	42676	32745	12570	0	23477	14287
Homme < 50 ans		30164	8406	0	19696	10757
Femme >50 ans et +		12185	5350	0	8643	5364
Homme > 50 ans et +		11449	3863	0	7263	4337
Total	42676	86543	30189	0	59079	34745
2eme dose						
Femme < 50 ans	18455	21384	3110	0	1119	6723
Homme < 50 ans		20276	2453	0	939	5719
Femme >50 ans et +		9569	1234	0	413	2618
Homme > 50 ans et +		8932	1005	0	396	2245
Total	18455	60161	7802	0	2867	17305

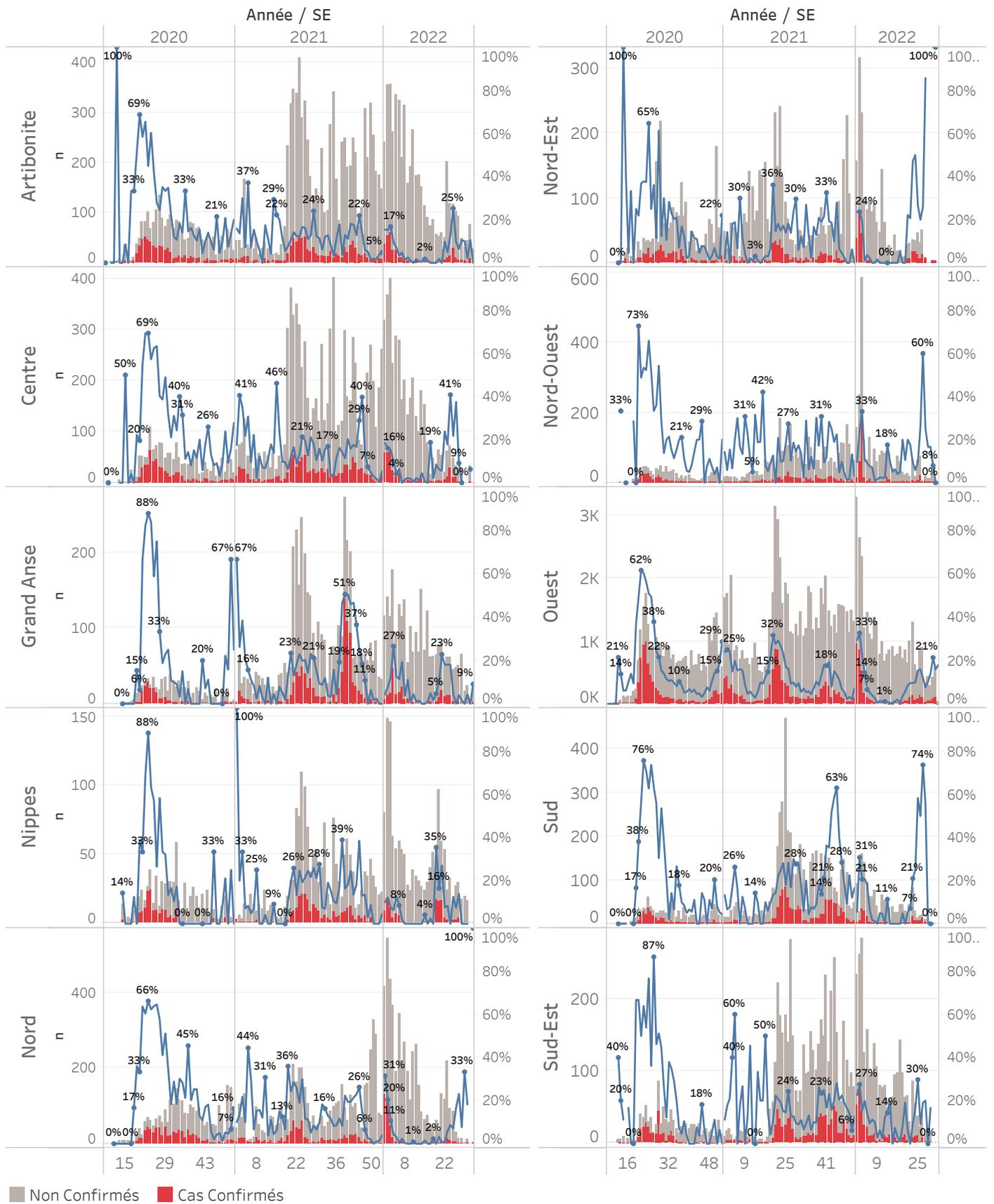
Graphique.4: Cas de COVID-19 par Semaine Epidémiologique, Haiti, 2020-2022



Bilan des activités de la surveillance épidémiologique	
Activités de surveillance	Période
	31 janv 2020 au 16 Aout 2022
Nombre de voyageurs dépistés dans les aéroports (Toussaint L. et Cap-Haitien)	914,143
Nombre de voyageurs enregistrés après triage dans les Aéroports (Toussaint L. et Cap-Haitien)	833,659
Nombre de voyageurs enregistrés après triage à la frontière de Malpasse, Ouanaminthe, Anse à Pitre et Belladeres	296,786
Nombre de voyageurs dépistés dans les ports	66,234
Nombre de personnes placées en quarantaine institutionnelle	1,030
Nombre de personnes placées en quarantaine domiciliaire	2,528
Nombre de personnes placées en isolement	1,839
Nombre d'appels reçus de la population	50,111
Autres Activités	Période
	31 janv 2020 au 16 Aout 2022
Nombre d'alertes recues	105,999
Nombre de tests réalisés	216,687
Total cas positifs de COVID-19	33,043
Nombre de cas positifs de COVID-19 (PCR)	23,692
Nombre de cas positifs de COVID-19 (TDR-ag)	9,351
Nombre de cas récupérés	30,363
Nombre de décès dus à la COVID-19	841
Nombre de cas positif de COVID-19 Hospitalisés	5,648

Source: MSPP/DEL R

Graphique 5: Cas de COVID-19 par Département par SE, 2020-2022, Haiti



Cas suspect de COVID-19

Toute personne répondant aux critères cliniques et/ou épidémiologiques OU laboratoire

A- Critères cliniques

Toute personne présentant une fièvre supérieure ou égale à 38 degrés Celsius, ou un antécédent récent de fièvre (dans les 14 derniers jours), accompagnée ou pas de toux avec ou sans difficultés respiratoires, de courbatures, de céphalée inexpliquée.

Ou

Toute personne présentant une altération subite du goût (dysgueusie ou agueusie) ou de l'odorat (hyposmie ou anosmie) sans rhinite associée

Ou

Toute personne chez qui un clinicien (Médecin ou Infirmière) suspecte la COVID-19.

Chez les enfants : Tous les signes ci-haut cités et/ou altération de l'état général, diarrhée ou fièvre isolée surtout chez l'enfant de moins de 3 mois.

B- Critères épidémiologiques

Toute personne en provenance d'une zone à risque de COVID-19 et/ou ayant un lien avec un cas confirmé

C- Critères de laboratoire

Toute personne asymptomatique ne répondant pas aux critères épidémiologiques avec un test de diagnostic rapide de détection des antigènes (TRA) du SARS-CoV-2 positif

Cas confirmé de COVID-19

Toute personne avec un Test d'Amplification d'Acide Nucléique (TAAN) **positif** (Rt-PCR)

Ou

Toute personne symptomatique avec un test de diagnostic rapide de détection des antigènes (TDR-Ag) du SARS-CoV-2 positif

Ou

Toute personne asymptomatique répondant aux critères épidémiologiques avec un test de diagnostic rapide de détection des antigènes (TDR-Ag/TRA) du SARS-CoV-2 positif

N-B : Seuls les Tests de Diagnostics Rapides Antigéniques validés par l'OMS et autorisés par le Laboratoire National de Santé Public (LNSP) sont acceptés dans le cadre de la surveillance et de la prise en charge de la COVID-19

Cas récupéré ou déclaré rétabli de COVID-19

Un cas de COVID-19 est déclaré « récupéré » ou « rétabli » dans les situations suivantes :

1. Personnes symptomatiques (malades) testées positives : au moins 10 jours depuis la disparition des signes de maladie avec ou sans un nouveau test négatif (reprise du test si possible).
- Ou
2. Personnes asymptomatiques (non malades) testées positives : 10 jours sans apparition de signe de maladie avec ou sans un nouveau test négatif (reprise du test si possible).

Décès du à la COVID-19

Décès survenant chez un cas confirmé (par TAAN ou TDR-ag) ou par confirmation post mortem de COVID-19, sauf s'il existe une autre cause de décès claire qui ne peut pas être liée à la maladie de COVID-19 (par exemple, un traumatisme).